10%
8%
6%
4%
2%
0%
-2%
-4%
-6%
房地产(申万)
煤炭(申万)
有色金属(申万)
公用事业(申万)
石油石化(申万)
建筑装饰(申万)
交通运输(申万)
国防军工(申万)
钢铁(申万)
基础化工(申万)
家用电器(申万)
电力设备(申万)
建筑材料(申万)
非银金融(申万)
综合(申万)
机械设备(申万)
商贸零售(申万)
汽车(申万)
环保(申万)
银行(申万)
社会服务(申万)
轻工制造(申万)
纺织服饰(申万)
通信(申万)
电子(申万)
医药生物(申万)
美容护理(申万)
计算机(申万)
食品饮料(申万)
农林牧渔(申万)
传媒(申万)

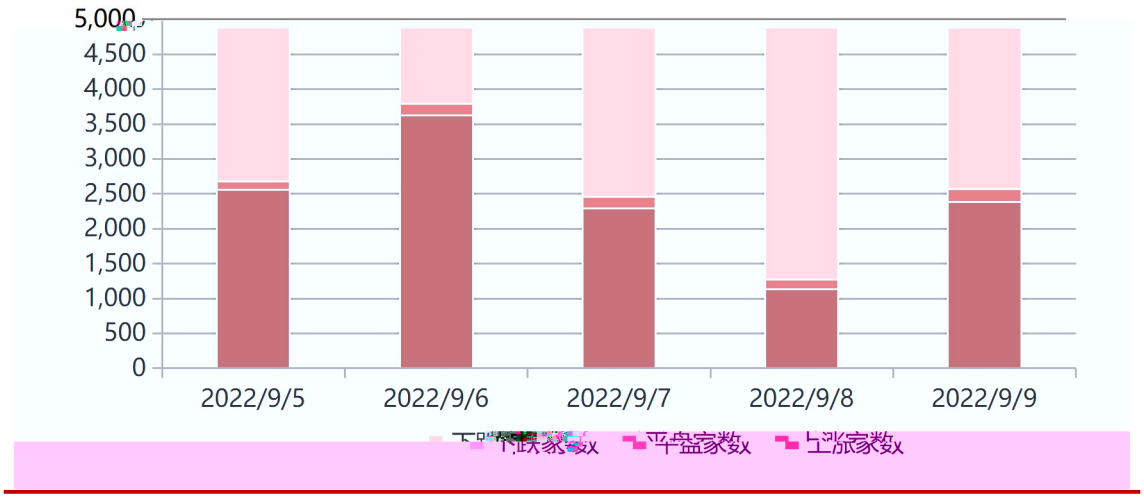
5,000
4,500
4,000
3,500
3,000
2,500
2,000
1,500
1,000
500
0
2022/9/5
2022/9/6
2022/9/7
2022/9/8
2022/9/9
平盘家数
上涨家数

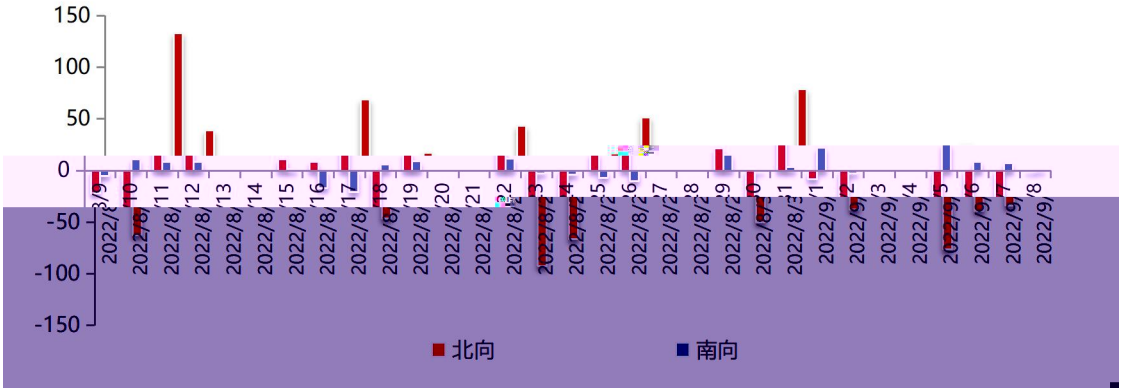
150
100
50
0
-50
-100
-150
北向
南向

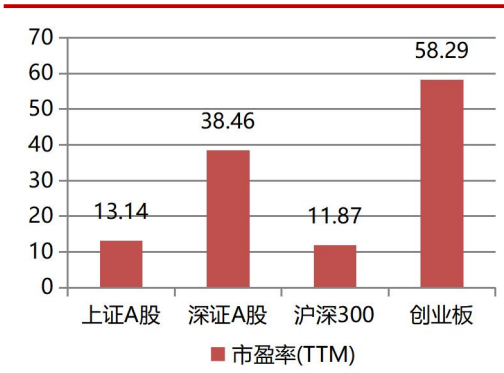
70
60
50
40
30
20
10
0
13.14
38.46
11.87
58.29
上证A股
深证A股
沪深300
创业板
市盈率(TTM)

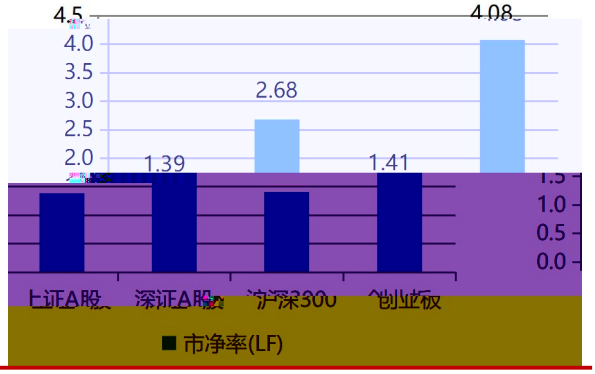
4.5
4.0
3.5
3.0
2.5
2.0
1.0
0.5
0.0
1.39
2.68
1.41
4.08
上证A股
深证A股
沪深300
创业板
市净率(LF)

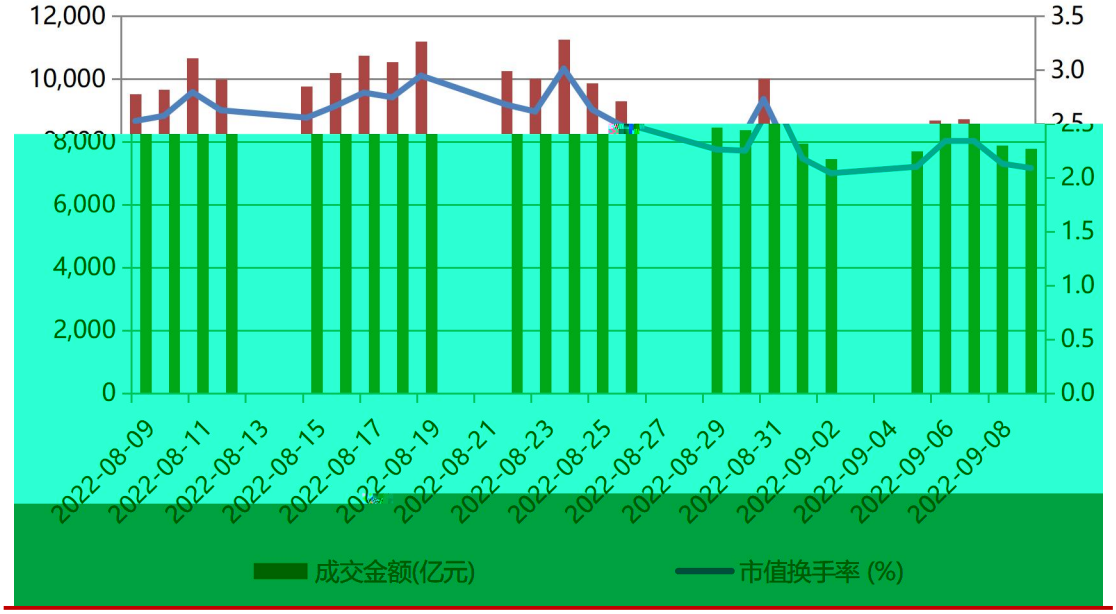
12,000
10,000
8,000
6,000
4,000
2,000
0
3.5
3.0
2.5
2.0
1.5
1.0
0.5
0.0
2022-08-09
2022-08-11
2022-08-13
2022-08-15
2022-08-17
2022-08-19
2022-08-21
2022-08-23
2022-08-25
2022-08-27
2022-08-29
2022-08-31
2022-09-02
2022-09-04
2022-09-06
2022-09-08
成交金额(亿元)
市值换手率 (%)